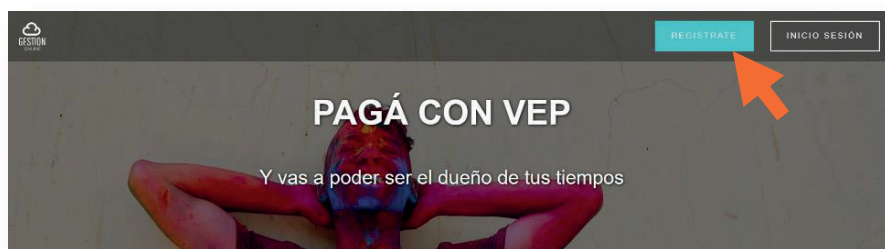


# Nuevo Medio Alternativo de Pagos

Para realizar tus pagos pendientes, ahora podrás también ingresar de 09hs. a 17hs a través de <http://gestion-online.ppbs.com.ar/>

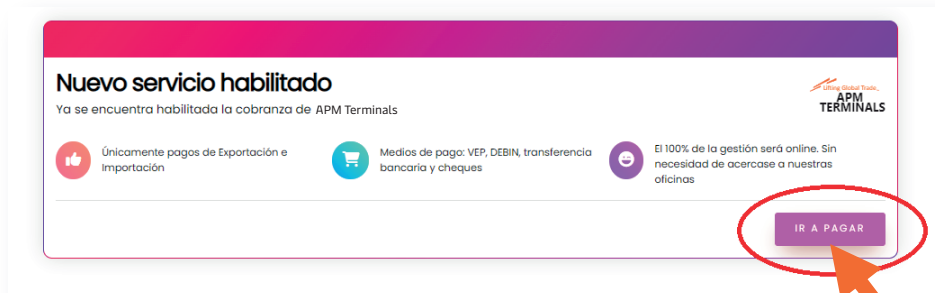
En el caso de no tener usuario, deberás registrarte completando los datos. Una vez completada la información, te llegará un mail al correo de registro, para la validación de tu cuenta.



Al ingresar en tu cuenta registrada previamente, deberás presionar sobre el botón **COMENCEMOS**, para encontrar los contratantes que operan con APC.

Podrás encontrar la imagen donde te informamos sobre el nuevo servicio habilitado

Luego, deberás presionar el botón **IR A PAGAR**, o también podrás dirigirte sobre la imagen de APM Terminals y presionar el botón **PAGOS – PAGAR**. En ambos casos, te redirigirá hacia la pantalla para iniciar.



# Nuevo Medio Alternativo de Pagos

En el siguiente paso, deberás completar con la información correspondiente los datos para generar el draft:

**Funcionalidad**

Para realizar la consulta y poder generar tu draft ingresá los datos y presioná sobre buscar. Si agregás el número de BL no es necesario que ingreses el contenedor.

\* Se realiza un draft por cada contenedor.

**Comprobantes**

Cuando hayas creado tus drafts ya podés generar tu transacción para cada uno de ellos. Los comprobantes estarán disponibles en la web para descargar. Recordá que en el caso de tener un costo de manifiesto pendiente, podrás pagar, pero los pases de puerta estarán disponibles luego de haber abonado el mismo.

**Vigencia**

Tené presente que los drafts y las transacciones web tienen vigencia por el día. Si el medio de pago no es aplicado, quedará anulada e impaga al finalizar el horario operativo, debiendo confeccionarla nuevamente cuando decidan abonar, contemplando las diferencias de cambio que puedan existir. Al momento de seleccionar el medio de pago, verificá el procedimiento para cada uno de ellos.

**Ingreso de datos**

Los campos marcados con asterisco son obligatorios para el proceso de búsqueda

\* Sentido de la carga

Seleccionar

Número de BL

Bill of lading

Contenedor

Contenedor

\* Cuit a facturar

Cuit a facturar

**BUSCAR**

Draft generados

## TENÉ EN CUENTA:

Para realizar la consulta y poder generar tu draft, deberás ingresar los datos y presionar en el botón buscar. Si agregás el número de BL, no es necesario que ingreses el contenedor.

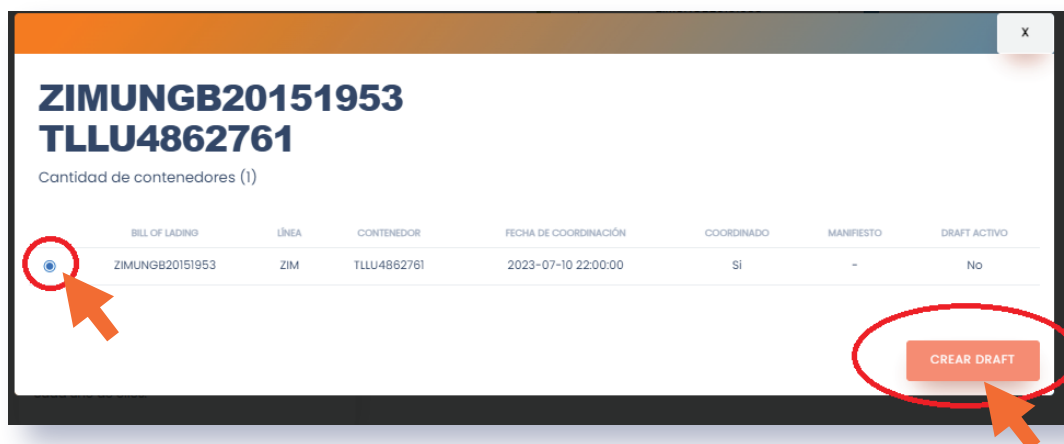
\*Cabe destacar, que se realiza un draft por cada contenedor.

Una vez creado tus drafts, ya podrás generar tu transacción para cada uno de ellos. Los comprobantes estarán disponibles en la web para descargar. Recordá que, en el caso de tener un costo de manifiesto pendiente, podrás pagar, pero los pases de puerta estarán disponibles luego de haber abonado el mismo.

Tené presente que los drafts y las transacciones web tienen vigencia por el día. Si el medio de pago no es aplicado, quedará anulada e impaga al finalizar el horario operativo, debiendo confeccionarla nuevamente cuando decidan abonar, contemplando las diferencias de cambio que puedan existir. Al momento de seleccionar el medio de pago, deberás verificar el procedimiento para cada uno de ellos.

# Nuevo Medio Alternativo de Pagos

Al realizar la búsqueda con los datos solicitados, si la información fue enviada por APM Terminals, encontrarás la siguiente imagen en donde podrás seleccionar el contenedor por el que generaran el draft.



The screenshot shows a web application window with a close button (X) in the top right corner. The main heading is **ZIMUNGB20151953** followed by **TLLU4862761**. Below this, it says 'Cantidad de contenedores (1)'. There is a table with the following columns: BILL OF LADING, LÍNEA, CONTENEDOR, FECHA DE COORDINACIÓN, COORDINADO, MANIFIESTO, and DRAFT ACTIVO. The table contains one row with the following data: ZIMUNGB20151953, ZIM, TLLU4862761, 2023-07-10 22:00:00, SI, -, and No. A red circle highlights the first column header, and an orange arrow points to it. Another red circle highlights the 'CREAR DRAFT' button in the bottom right corner, with an orange arrow pointing to it.

BILL OF LADING	LÍNEA	CONTEINER	FECHA DE COORDINACIÓN	COORDINADO	MANIFIESTO	DRAFT ACTIVO
ZIMUNGB20151953	ZIM	TLLU4862761	2023-07-10 22:00:00	SI	-	No

**CREAR DRAFT**

Al crear el draft podrás visualizarlos en el inferior de la pantalla:



The screenshot shows a web application interface. On the left, there are three sections: 'Funcionalidad', 'Comprobantes', and 'Vigencia'. The 'Funcionalidad' section contains text about generating drafts and a note that one draft is generated per container. The 'Comprobantes' section explains that drafts can be generated for each transaction and that bills of lading will be available for download. The 'Vigencia' section states that drafts and transactions are valid for one day and that the payment medium is not applied, leaving the transaction open and payable at the end of the operating hour. On the right, there is a form titled 'Ingreso de datos' with a note that fields marked with an asterisk are mandatory. The form includes fields for 'Importación', 'Número de BL' (ZIMUNGB20151953), 'Contenedor' (TLLU4862761), and '\* Cuit a facturar' (30707822917). A 'BUSCAR' button is at the bottom of the form. Below the form, there is a table titled 'Draft generados' with columns: DRAFT, IMPORTE, CONTENEDOR, PRESUPUESTO, ELIMINAR, and TRANSACCIÓN. The table contains one row with the following data: 957594, ARS 369.323,35, TLLU4862761, a trash icon, another trash icon, and a transaction ID. A blue button labeled 'SIGUIENTE' is at the bottom of the page.

**Funcionalidad**

Para realizar la consulta y poder generar tu draft ingresá los datos y presioná sobre buscar. Si agregas el número de BL, no es necesario que ingreses el contenedor.

\* Se realiza un draft por cada contenedor.

**Comprobantes**

Cuando hayas creado tus draft ya podés generar tu transacción para cada uno de ellos. Los comprobantes estarán disponibles en la web para descargar. Recordá que en el caso de tener un costo de manifiesto pendiente, podás pagar, pero los pases de puerta estarán disponibles luego de haber abonado el mismo.

**Vigencia**

Tené presente que los draft y las transacciones web tienen vigencia por el día. Si el medio de pago no es aplicado, quedará anulada e impaga al finalizar el horario operativo, debiendo confeccionarla nuevamente cuando decidan abonar, contemplando las diferencias de cambio que puedan existir. Al momento de seleccionar el medio de pago, verificá el procediendo para cada uno de ellos.

**Ingreso de datos**

Los campos marcados con asterisco son obligatorios para el proceso de búsqueda

\* Sentido de la carga

Importación

Número de BL

ZIMUNGB20151953

Contenedor

TLLU4862761

\* Cuit a facturar

30707822917

**BUSCAR**

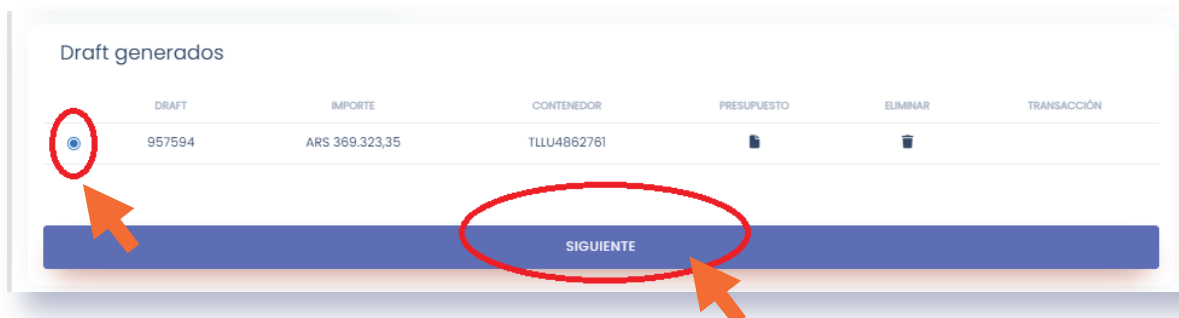
**Draft generados**

DRAFT	IMPORTE	CONTEINER	PRESUPUESTO	ELIMINAR	TRANSACCIÓN
957594	ARS 369.323,35	TLLU4862761			

**SIGUIENTE**

# Nuevo Medio Alternativo de Pagos

Allí seleccionarás el draft con el contenedor por el que desean generar la transacción. Previamente, podrás visualizar el presupuesto y también podrás eliminarlo. Una vez seleccionado, deberás presionar el botón **SIGUIENTE**.



Al llegar al carrito, encontrarás el monto a pagar con el costo administrativo incluido. Tené presente el procedimiento para cada medio de pago. **Adjuntamos instructivo.**

Recordá que una vez abonada la factura, las retenciones podrán ser enviadas a través de **clientes.ba@apmterminals.com**

The screenshot shows a form titled 'Último paso' with the subtitle 'Es hora de seleccionar tu medio de pago'. It includes a link to 'Agendas' and a message about the selected payment method. A summary of charges is shown on the right, followed by a 'GENERAR ANTICIPADA' button. At the bottom, there are three expandable sections for payment methods: 'Transferencia / Cheque', 'Interbanking', and 'Debin'.

**Último paso**  
Es hora de seleccionar tu medio de pago

Si todavía no diste de alta tu agenda de debin, podés dirigirte a: [Agendas](#)

Medio de pago seleccionado: **Todavía no seleccionaste ninguno**

Los medio de pago disponibles son los siguientes.  
Hacé clic sobre el que desees utilizar y se desplegará el procedimiento.

Transferencia / Cheque

Interbanking

Debin

APM Terminals \$ 369.323,35  
Servicio de cobranza (Contado) \$ 4.599,21

**Pagás \$ 373.922,56**

**GENERAR ANTICIPADA**

# Nuevo Medio Alternativo de Pagos

Finalmente, deberás presionar sobre el medio de pago a utilizar, se desplegará el breve proceso. Luego deberás seleccionarlo, en donde se pintará la pantalla de negro, y presionar el botón **GENERAR ANTICIPADA**.

Último paso

Es hora de seleccionar tu medio de pago

Si todavía no diste de alta tu agenda de debin, podés dirigirte a: [Agendas](#)

Medio de pago seleccionado: **Transferencia / Cheque**

APM Terminals\$ 369.323,35

Servicio de cobranza (Contado)\$ 4.599,21

Pagás \$ 373.922,56

GENERAR ANTICIPADA

Los medio de pago disponibles son los siguientes.

Hacé clic sobre el que desees utilizar y se desplegará el procedimiento.

Transferencia / Cheque

Transferencia / Cheque


Envíanos la boleta de transacción WEB y el comprobante de transferencia por mail a: [recepclon@gestion-online.com.ar](mailto:recepclon@gestion-online.com.ar)  
En cuanto contemos con la acreditación aplicaremos el pago. Si abonas con cheque, tené en cuenta que es uno por transacción y el horario de atención en las oficinas de APC es de 10:30 hs a 18:30 hs.  
La orden del cheque es: ADMINISTRATIVE PROCESSING CENTER S.A.  
Si el valor a pagar es mayor a ARS 1.000.000,00 es necesario que esté certificado por el banco

Recordatorio

Hasta las 18hs recibiremos el comprobante de tu transferencia + boleta de transacción WEB. En caso de que no se acredite la transferencia, la transacción quedará anulada e impaga al finalizar el día y tendrás que volver a realizarla, contemplando alguna posible modificación en el tipo de cambio.

Interbanking

Debin

 **APM TERMINALS**  
Lifting Global Trade